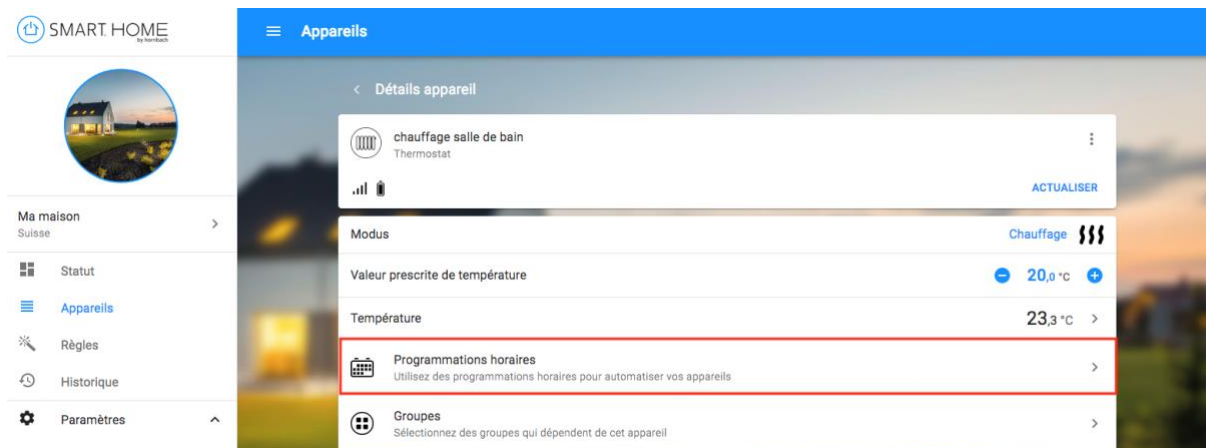
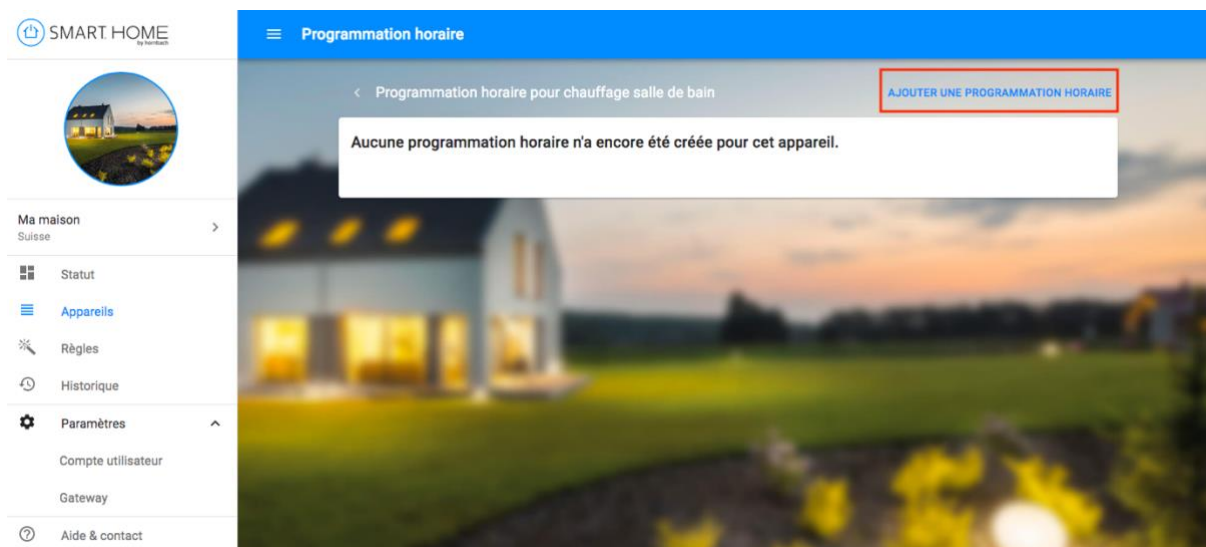


Régler la commande minutée pour les appareils:


1. Ouvre l'appli SMART HOME by hornbach dans l'Apple App Store ou dans le Google Play Store ou utilise l'application du navigateur sur www.smarthomebyhornbach.ch.
2. Sélectionne un de tes thermostats ou une prise connectée et clique sur «Programmations horaires».




3. Tu disposes d'un aperçu de toutes les programmations horaires créées pour cet appareil et tu peux ajouter ici de nouvelles programmations horaires.



4. Tu disposes d'un aperçu de toutes les programmations horaires créées pour cet appareil et tu peux ajouter ici de nouvelles programmations horaires.





Ma maison

Suisse

Statut

Appareils

Règles

Historique

Paramètres

Compte utilisateur

Gateway

Aide & contact

About

Programmation horaire

Programmation horaire pour chauffage salle de bain

Nom

Nouvelle programmation horaire

34 Caractères restants

Valeur prescrite

SÉLECTIONNER...

À partir de

15:00

Durée

+

Activer ces jours-là

LUN MAR MER JEU VEN SAM ORGANISATION DE SÉMINAIRE

Fuseau horaire

Europe/Berlin

Situation

Sélectionner une situation pour cette règle

Nom

Chauffage dans la salle de bains

32 Caractères restants

Valeur prescrite

21°C

À partir de

06:00

Durée

1 HEURE(S)

Valeur prescrite suivante

19°C

Activer ces jours-là

LUN MAR MER JEU VEN SAM ORGANISATION DE SÉMINAIRE


Fuseau horaire

Europe/Berlin

Situation

Sélectionner une situation pour cette règle

ENREGISTRER



SMART HOME

by hornbach

5. Tu peux désactiver la programmation horaire nouvellement créée à tout moment ou la supprimer complètement.

